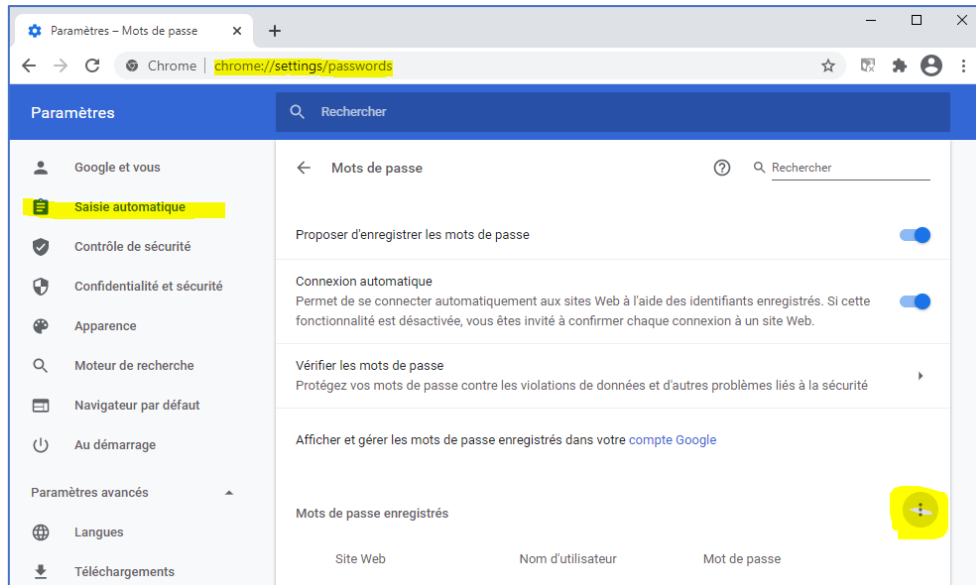


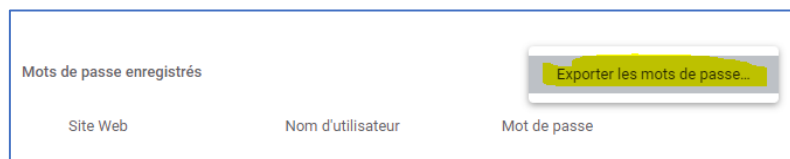
CHROME - Export/Import mots de passe

SAUVEGARDER VOS MOTS DE PASSE ENREGISTRES

- ❑ Depuis Chrome, entrer l'adresse **chrome://settings/passwords**



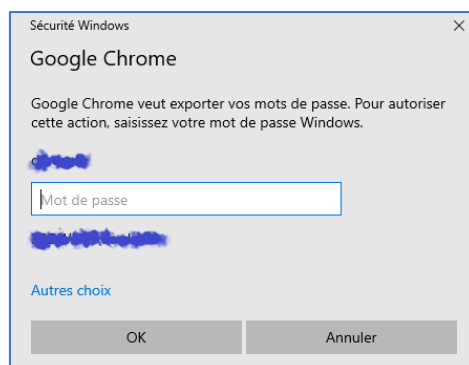
- ❑ Cliquer sur le bouton des menus à droite de « Mots de passe enregistrés »



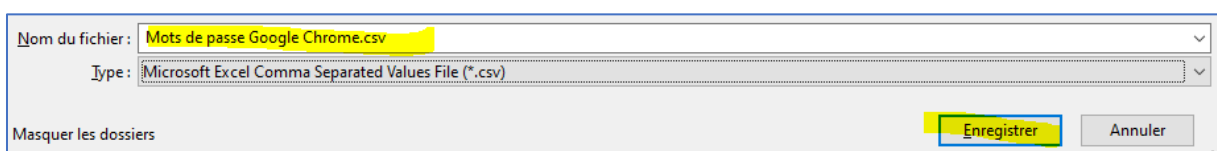
- ❑ Cliquer sur **Exporter les mots de passe...**



- ❑ Au message d'avertissement, cliquer sur **Exporter les mots de passe...**



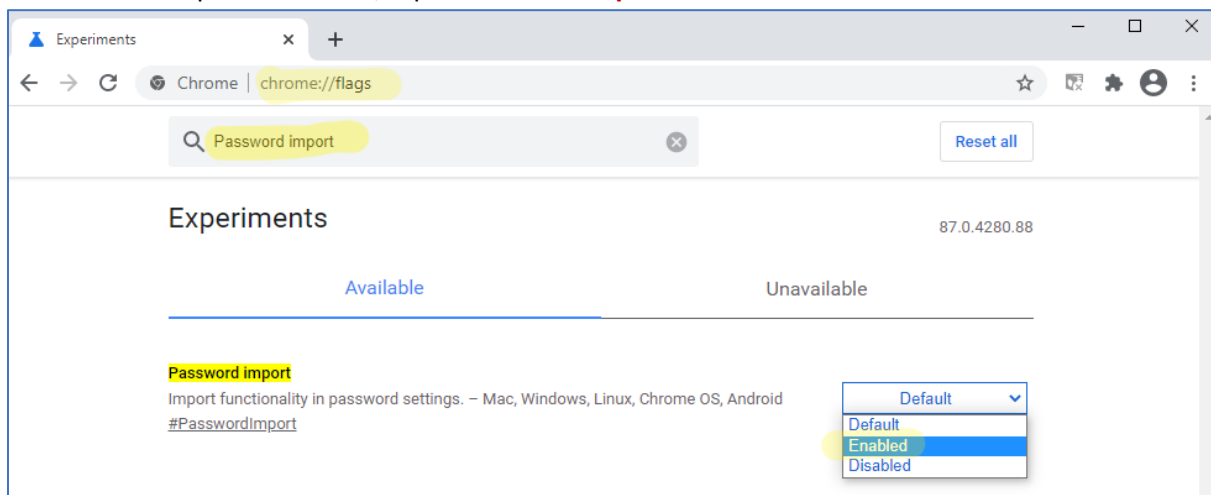
- ❑ Saisir votre mot de passe d'authentification à votre session Windows



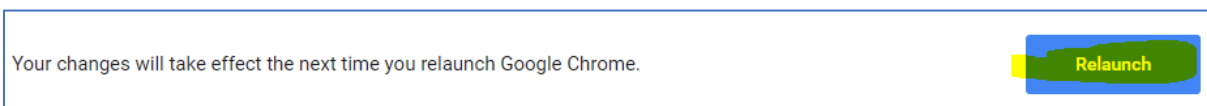
- ❑ Sauvegarder votre fichier dans votre lecteur réseau personnel (lecteur P :)

IMPORTER VOS MOTS DE PASSE ENREGISTRES

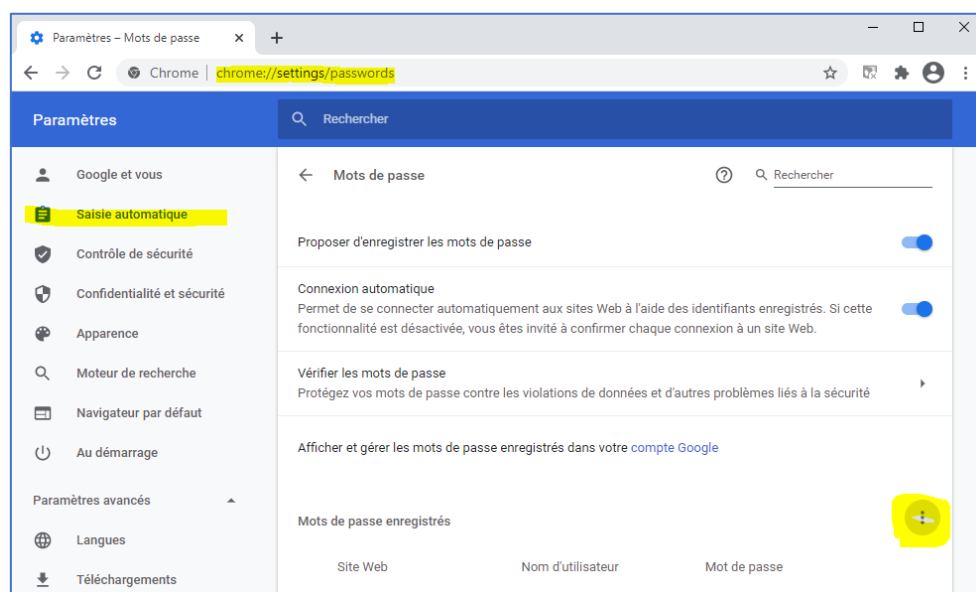
- ❑ Depuis Chrome, entrer l'adresse **chrome://flags**
- ❑ Dans le champ de recherche, taper **Password Import**



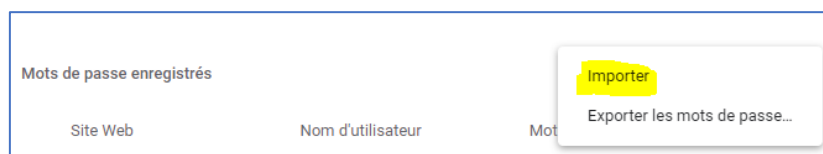
- ❑ Sélectionner **Enabled** dans le menu à droite de « Password Import ».



- ❑ Cliquer en bas du navigateur sur **Relaunch** pour redémarrer Chrome.
- ❑ Une fois Chrome redémarré, entrer l'adresse **chrome://settings/passwords**



- ❑ Cliquer sur le bouton des menus à droite de « Mots de passe enregistrés »



- ❑ Cliquer sur **Importer**

